第1表

令和６年度 一 般 会 計 歳 入 款 別 予 算 額 調 べ

（単位：千円、％）

区分	R6.9.30 現計予算額 (A)	下半期における予算補正額 第5号(専決) 第4回定例会 R6.10.1	第6号 第4回定例会 R6.12.12	第7号(専決) 第4回定例会 R6.12.17	第8号(専決) 第1回定例会 R7.2.7	第9号 第1回定例会 R7.3.13	第10号 第1回定例会 R7.3.13	第11号 第1回臨時会 R7.3.31	計 (B)	R7.3.31 現計予算額 (A)+(B)	構成比
1 市税	4,196,345						10,000		10,000	**4,206,345**	16.9
2 地方譲与税	120,684							△ 605	△ 605	**120,079**	0.5
3 利子割交付金	1,500							697	697	**2,197**	0.0
4 配当割交付金	20,000							10,810	10,810	**30,810**	0.1
5 株式等譲渡所得割交付金	19,000							27,921	27,921	**46,921**	0.2
6 法人事業税交付金	79,000							13,497	13,497	**92,497**	0.4
7 地方消費税交付金	879,000							30,565	30,565	**909,565**	3.6
8 ゴルフ場利用税交付金	26,000							△ 2,297	△ 2,297	**23,703**	0.1
9 環境性能割交付金	16,000							2,900	2,900	**18,900**	0.1
10 地方特例交付金	229,000							6,901	6,901	**235,901**	0.9
11 地方交付税	5,972,920				40,000		39,000	338,806	417,806	**6,390,726**	25.6
12 交通安全対策特別交付金	1,800								0	**1,800**	0.0
13 分担金及び負担金	92,140		168			△ 2,411			△ 2,243	**89,897**	0.4
14 使用料及び手数料	177,519					△ 13,367			△ 13,367	**164,152**	0.7
15 国庫支出金	4,117,024		204,844	98,000	98,000	△ 73,140	40,000	18,000	385,704	**4,502,728**	18.1
16 県支出金	1,528,383	20,000	263,206			△ 186,227			96,979	**1,625,362**	6.5
17 財産収入	55,132		10,585			10,200		1,963	22,748	**77,880**	0.3
18 寄附金	405,948		2,984			30,460		651	34,095	**440,043**	1.8
19 繰入金	1,762,192		468,449			△ 35,586		△ 398,529	34,334	**1,796,526**	7.2
20 繰越金	333,208								0	**333,208**	1.3
21 諸収入	391,505		26,264			147,171		3,180	176,615	**568,120**	2.3
22 市債	2,295,700		218,500			683,900	30,000	8,540	940,940	**3,236,640**	13.0
合計	**22,720,000**	**20,000**	**1,195,000**	**98,000**	**138,000**	**561,000**	**119,000**	**63,000**	**2,194,000**	**24,914,000**	100.0

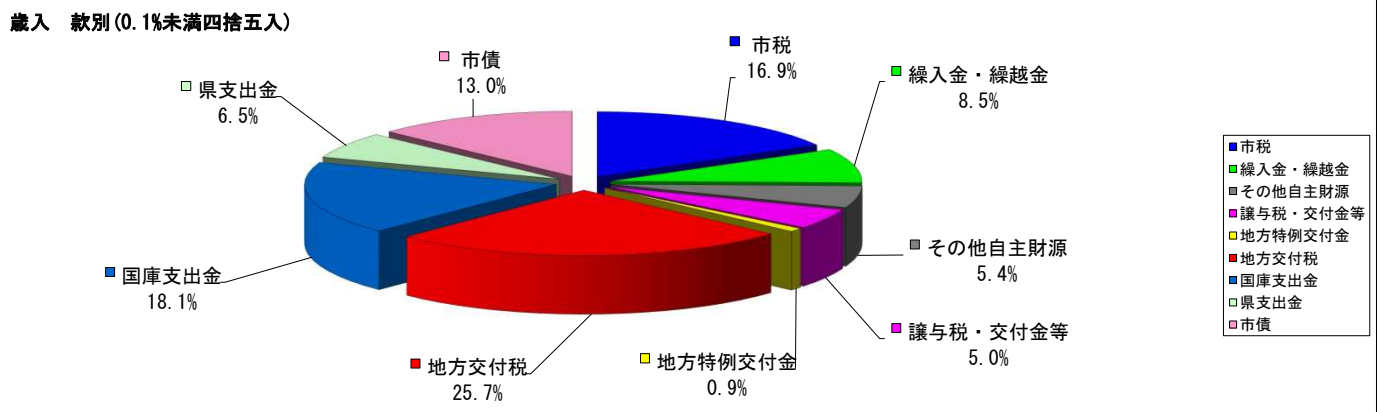

第2表

令和６年度 一 般 会 計 歳 出 款 別 予 算 額 調 べ

（単位：千円、％）

区分	R6.9.30 現計予算額 (A)	下半期における予算補正額 第5号(専決) 第4回定例会 R6.10.1	第6号 第4回定例会 R6.12.12	第7号(専決) 第4回定例会 R6.12.17	第8号(専決) 第1回定例会 R7.2.7	第9号 第1回定例会 R7.3.13	第10号 第1回定例会 R7.3.13	第11号 第1回臨時会 R7.3.31	計 (B)	R7.3.31 現計予算額 (A)+(B)	構成比
1 議会費	159,261		△ 8,599						△ 8,599	**150,662**	0.6
2 総務費	2,838,513	20,000	173,231			△ 4,007		62,980	252,204	**3,090,717**	12.4
3 民生費	6,814,140		533,003	98,000	98,000	50,873		20	779,896	**7,594,036**	30.5
4 衛生費	1,084,607		34,334			20,613			54,947	**1,139,554**	4.6
5 労働費	29,336		△ 5,862			149			△ 5,713	**23,623**	0.1
6 農林水産業費	524,474		6,080			△ 12,948			△ 6,868	**517,606**	2.1
7 商工費	433,518		63,090			68,500			131,590	**565,108**	2.3
8 土木費	1,374,091		6,686		40,000	18,177	39,000		103,863	**1,477,954**	5.9
9 消防費	2,504,257		213,429			45,312	80,000		338,741	**2,842,998**	11.4
10 教育費	2,419,714		164,601			837,558			1,002,159	**3,421,873**	13.7
11 災害復旧費	1,844,528		15,007			△ 463,227			△ 448,220	**1,396,308**	5.6
12 公債費	2,673,560								0	**2,673,560**	10.7
13 諸支出金	1								0	**1**	0.0
14 予備費	20,000								0	**20,000**	0.1
合計	**22,720,000**	**20,000**	**1,195,000**	**98,000**	**138,000**	**561,000**	**119,000**	**63,000**	**2,194,000**	**24,914,000**	**100.0**

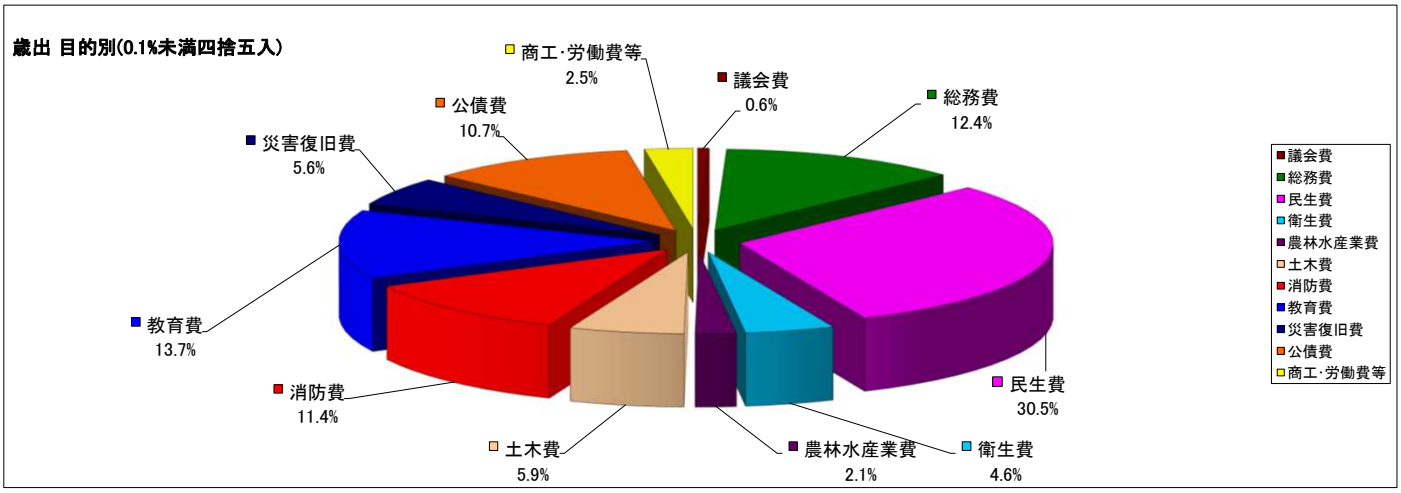

第3表

令和６年度 一 般 会 計 歳 出 性 質 別 予 算 額 調 べ

（単位：千円、％）

区分	R6.9.30 現計予算額 (A)	下半期における予算補正額 第5号(専決) 第4回定例会 R6.10.1	第6号 第4回定例会 R6.12.12	第7号(専決) 第4回定例会 R6.12.17	第8号(専決) 第1回定例会 R7.2.7	第9号 第1回定例会 R7.3.13	第10号 第1回定例会 R7.3.13	第11号 第1回臨時会 R7.3.31	計 (B)	R7.3.31 現計予算額 (A)+(B)	構成比
1 人件費	3,961,473	10,100	237,881	379	800		323		249,483	**4,210,956**	16.9
2 扶助費	2,808,638		332,679	94,600	96,000	17,451			540,730	**3,349,368**	13.4
3 公債費	2,673,560								0	**2,673,560**	10.7
4 物件費	3,374,276	7,782	68,065	3,021	1,800	17,320	47,051		145,039	**3,519,315**	14.1
5 維持補修費	93,273		1,000		39,400		38,677		79,077	**172,350**	0.7
6 補助費等	3,927,262		170,379			37,624		△ 3,573	204,430	**4,131,692**	16.6
7 普通建設事業費	2,878,205	2,118	288,318			871,922	32,949		1,195,307	**4,073,512**	16.4
(1)補助事業	294,592	2,118	85,014			30,335			117,467	**412,059**	1.7
(2)単独事業	2,583,613		203,304			841,587	32,949		1,077,840	**3,661,453**	14.7
8 災害復旧事業	1,840,828		15,007			△ 463,227			△ 448,220	**1,392,608**	5.6
9 積立金	252,052		66,024			59,750		66,538	192,312	**444,364**	1.8
10 投資及び出資金	6,000								0	**6,000**	0.0
11 貸付金	0		14,650						14,650	**14,650**	0.1
12 繰出金	884,433		997			20,160		35	21,192	**905,625**	3.6
13 予備費	20,000								0	**20,000**	0.1
合計	**22,720,000**	**20,000**	**1,195,000**	**98,000**	**138,000**	**561,000**	**119,000**	**63,000**	**2,194,000**	**24,914,000**	**100.0**

歳出 性質別(0.1%未満四捨五入)

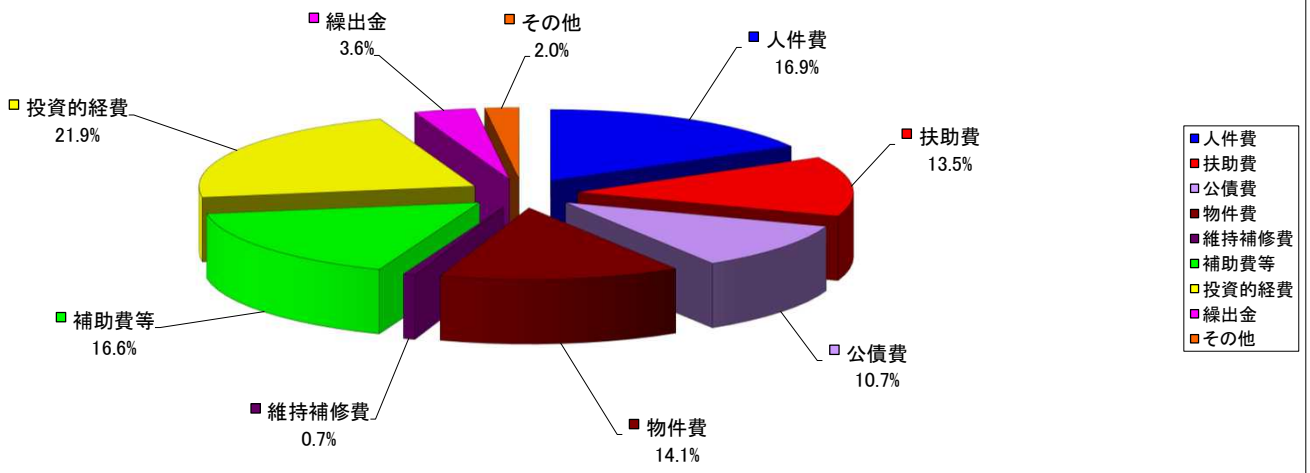

第4表

令和６年度 一般会計予算収入状況

（単位：千円、％）

区　分	R6.9.30 現計予算額	R7.3.31 現計予算額 (A)	R7.3.31 収入済額 (B)	収入率 (B)/(A)	備　考
1 市税	4,196,345	4,206,345	4,158,023	98.9	
2 地方譲与税	120,684	120,079	121,396	101.1	
3 利子割交付金	1,500	2,197	2,197	100.0	
4 配当割交付金	20,000	30,810	30,810	100.0	
5 株式等譲渡所得割交付金	19,000	46,921	46,921	100.0	
6 法人事業税交付金	79,000	92,497	92,497	100.0	
7 地方消費税交付金	879,000	909,565	909,565	100.0	
8 ゴルフ場利用税交付金	26,000	23,703	23,703	100.0	
9 環境性能割交付金	16,000	18,900	18,900	100.0	
10 地方特例交付金	229,000	235,901	235,901	100.0	
11 地方交付税	5,972,920	6,390,726	6,390,726	100.0	
12 交通安全対策特別交付金	1,800	1,800	1,550	86.1	
13 分担金及び負担金	(22,588) 92,140	(22,588) 89,897	(16,456) 41,271	(72.9) 45.9	
14 使用料及び手数料	177,519	164,152	158,712	96.7	
15 国庫支出金	(339,932) 4,117,024	(339,932) 4,502,728	(163,570) 3,051,732	(48.1) 67.8	
16 県支出金	(232,552) 1,528,383	(232,552) 1,625,362	(6,125) 1,168,099	(2.6) 71.9	
17 財産収入	55,132	77,880	73,123	93.9	
18 寄附金	405,948	440,043	350,071	79.6	
19 繰入金	1,762,192	1,796,526	0	0.0	
20 繰越金	(130,116) 333,208	(130,116) 333,208	(130,116) 333,208	(100.0) 100.0	
21 諸収入	391,505	568,120	452,506	79.6	
22 市債	(943,900) 2,295,700	(943,900) 3,236,640	(598,800) 391,100	(63.4) 12.1	
合　計	(1,669,088) 22,720,000	(1,669,088) 24,914,000	(915,067) 18,052,011	(54.8) 72.5	

（注）上段（　　）書きは、繰越明許費で外書き

第5表

令和６年度　一般会計予算支出状況

（単位：千円、％）

区　　分	R6.9.30 現計予算額	R7.3.31 現計予算額 (A)	R7.3.31 支出済額 (B)	執行率 (B)/(A)	備　　考
1 議　　会　　費	159,261	150,662	147,139	97.7	
2 総　　務　　費	(242,303) 2,838,513	(242,303) 3,090,717	(215,500) 2,049,904	(88.9) 66.3	
3 民　　生　　費	(23,735) 6,814,140	(23,735) 7,594,036	(12,656) 6,574,332	(53.3) 86.6	
4 衛　　生　　費	(2,500) 1,084,607	(2,500) 1,139,554	(1,513) 987,053	(60.5) 86.6	
5 労　　働　　費	29,336	23,623	22,501	95.3	
6 農林水産業費	(93,750) 524,474	(93,750) 517,606	(68,971) 276,775	(73.6) 53.5	
7 商　　工　　費	433,518	565,108	472,652	83.6	
8 土　　木　　費	(172,302) 1,374,091	(172,302) 1,477,954	(138,897) 1,150,899	(80.6) 77.9	
9 消　　防　　費	(170,041) 2,504,257	(170,041) 2,842,998	(111,355) 1,448,016	(65.5) 50.9	
10 教　　育　　費	(496,753) 2,419,714	(496,753) 3,421,873	(162,741) 2,067,811	(32.8) 60.4	
11 災害復旧費	(467,707) 1,844,528	(467,707) 1,396,308	(149,869) 429,863	(32.0) 30.8	
12 公　　債　　費	2,673,560	2,673,560	2,669,747	99.9	
13 諸　支　出　金	1	1	0	0.0	
14 予　　備　　費	20,000	20,000	0	0.0	
合　　計	(1,669,091) **22,720,000**	(1,669,091) **24,914,000**	(861,502) **18,296,692**	(51.6) **73.4**	

（注）上段（　　）書きは、繰越明許費で外書き。また、予算額は予備費充用反映前の額。

第6表

令和６年度 特 別 会 計 予 算 額 調 べ

（単位：千円）

会　計　名	R6.9.30 現計予算額 (A)	下半期における予算補正額 第4回定例会 R6.12.12	第1回定例会 R7.2.21	計 (B)	R7.3.31 現計予算額 (A)+(B)
市営バス事業特別会計	15,500			0	15,500
墓地特別会計	14,300		14,683	14,683	28,983
ケーブルテレビ事業特別会計	98,400			0	98,400
国民健康保険特別会計	3,170,700	11,953	△ 3,000	8,953	3,179,653
後期高齢者医療特別会計	592,000		1,438	1,438	593,438
介護保険特別会計	3,448,556	44,308	19,207	63,515	3,512,071
大海財産区特別会計	629			0	629
合　計	7,340,085	56,261	32,328	88,589	7,428,674

第7表

令和６年度 特 別 会 計 執 行 状 況

（単位：千円、％）

会　計　名	R7.3.31現在					備　考
	現計予算額 (A)	収入済額 (B)	収入率 (B)/(A)	支出済額 (C)	執行率 (C)/(A)	
市営バス事業特別会計	15,500	17,513	113.0	11,508	74.2	
墓地特別会計	(170,429) 28,983	(143,829) 30,326	(84.4) 104.6	(144,275) 3,348	(84.7) 11.6	
ケーブルテレビ事業特別会計	98,400	103,934	105.6	74,793	76.0	
国民健康保険特別会計	3,179,653	2,832,263	89.1	2,940,159	92.5	
後期高齢者医療特別会計	593,438	564,285	95.1	561,412	94.6	
介護保険特別会計	3,512,071	3,034,757	86.4	2,943,939	83.8	
大海財産区特別会計	629	799	127.0	274	43.6	
合　　計	(170,429) 7,428,674	(143,829) 6,583,877	(84.4) 88.6	(144,275) 6,535,433	(84.7) 88.0	

（注）予算額は予備費充用反映前の額。

上段（　　）書きは、繰越明許費で外書き。また、予算額は予備費充用反映前の額。

第8表

令和６年度　事　業　会　計　予　算　額　調　べ

（単位：千円）

会　計　名		R6.9.30 現計予算額 (A)	下半期における予算補正額 補正2号 R6.11.15	補正3号 R7.2.21	計 (B)	R7.3.31 現計予算額 (A)+(B)
水　道　事　業	収益的収入	761,167	0	32,278	32,278	793,445
	収益的支出	720,771	4,655	2,900	7,555	728,326
	資本的収入	1,216,433	0	△ 750,152	△ 750,152	466,281
	資本的支出	1,457,141	1,423	△ 729,638	△ 728,215	728,926
下　水　道　事　業	収益的収入	1,748,176	△ 103,100	80,488	△ 22,612	1,725,564
	収益的支出	1,790,139	△ 140,539	0	△ 140,539	1,649,600
	資本的収入	1,283,399	67,200	△ 385,600	△ 318,400	964,999
	資本的支出	2,031,297	68,069	△ 376,000	△ 307,931	1,723,366

（注）前年度からの繰越額を含む。

第9表

令和６年度 事 業 会 計 執 行 状 況

（単位：千円、％）

会計名		R7.3.31現在				
		現計予算額 (A)	収入済額 (B)	収入率 (B)/(A)	支出済額 (C)	執行率 (C)/(A)
水道事業	収益的収入	793,445	822,254	103.6		
	収益的支出	728,326			691,555	95.0
	資本的収入	466,281	462,861	99.3		
	資本的支出	728,926			712,448	97.7
下水道事業	収益的収入	1,725,564	1,774,253	102.8		
	収益的支出	1,649,600			1,613,449	97.8
	資本的収入	964,999	527,443	54.7		
	資本的支出	1,723,366			1,289,572	74.8

（注）前年度からの繰越額を含む。

第10表

財　産　に　関　す　る　調　書

区　分		R6.9.30現在高		増　額	減　額	R7.3.31現在高	
1　土　地 (㎡)			2,625,425	3,011	2,810		2,625,626
2　建　物 (㎡)			199,429	610	533		199,506
3　有価証券 (千円)							
(1) 北陸放送株式会社株券		(666株)	333	0	0	(666株)	333
(2) 能登空港ターミナルビル株式会社株券		(278株)	13,900	0	0	(278株)	13,900
(3) 株式会社高松レストハウス株券		(240株)	12,000	0	0	(240株)	12,000
● 小　計 ●			26,233	0	0		26,233
4　出資による権利 (千円)							
(1) 石川県農業信用基金協会出資金			3,950	0	0		3,950
(2) (一財)かほく市公共施設管理公社出資金			10,000	0	0		10,000
(3) (公社)石川県青果物価格安定資金協会出資金			280	0	0		280
(4) (公財)いしかわまちづくり技術センター出資証券(旧石川県建設技術センター分)			50	0	50		0
(5) 金沢森林組合出資金			306	0	0		306
(6) 石川県漁業信用基金協会出資金			2,150	0	0		2,150
(7) (一社)石川県労働者福祉協議会出資金			1,400	0	0		1,400
(8) 地方公共団体金融機構出資金			3,700	0	0		3,700
(9) (公社)石川県畜産協会寄託金			310	0	0		310
(10) (一財)石川県労働者信用基金協会出捐金			0	0	0		0
(11) (公財)石川県林業労働対策基金出捐金			5,053	0	0		5,053
(12) (公財)いしかわ農業総合支援機構出捐金			3,597	0	0		3,597
(13) 石川県信用保証協会出捐金			4,420	0	0		4,420
(14) (公財)石川県産業創出支援機構出捐金(旧石川県地場産業振興センター分)			750	0	0		750
(15) (公財)石川県暴力追放運動推進センター出捐金			3,773	0	0		3,773
(16) (公財)石川県文教会館出捐金			200	0	0		200
(17) (公財)石川県臓器移植推進財団出捐金			475	0	0		475
(18) (公財)石川県緑化推進委員会出捐金			283	0	0		283
(19) (公財)いしかわまちづくり技術センター出捐金			1,500	0	1,500		0
(20) 社会福祉法人白千鳥会出捐金			1,500	0	0		1,500
(21) 社会福祉法人相生会出捐金			1,000	0	0		1,000
(22) (一財)砂防フロンティア整備推進機構出捐金			50	0	0		50
(23) (一財)石川県芸術文化協会出捐金			500	0	0		500
● 小　計 ●			45,247	0	1,550		43,697
5　車　輌 (台)							
(1) 乗用車			20	3	3		20
(2) 貨物車			22	3	2		23
(3) マイクロバス及び大型バス			15	1	0		16
(4) 特殊車両			37	1	1		37
(5) 原動機付自転車			0	0	0		0
● 小　計 ●			94	8	6		96
6　債　権 (千円)							
(1) (公社)石川県観光連盟			105,000	0	0		105,000
● 小　計 ●			105,000	0	0		105,000

第10表（続き）

財　産　に　関　す　る　調　書　（続き）

区　　分		R6.9.30現在高	増　額	減　額	R7.3.31現在高
7　基　　金	（千円）				
(1) 財政調整基金		6,625,613	0	0	6,625,613
(2) 減債基金		293,246	0	0	293,246
(3) 公共施設管理基金		66,291	0	0	66,291
(4) 福祉基金		66,121	0	0	66,121
(5) 清水平和賞特別基金	北陸電力(株)株券	(4,772株) 2,386	0	0	(4,772株) 2,386
清水平和賞特別基金	現金	6,041	0	0	6,041
(6) 育英基金		8	0	0	8
(7) 学校教育振興基金		6,284	0	0	6,284
(8) 哲学振興基金		19,087	0	0	19,087
(9) スポーツ振興基金		33,651	0	0	33,651
(10) 土地開発基金	土地（宅地）（㎡）	2,037	0	0	2,037
土地開発基金	土地（畑）（㎡）	0	0	0	0
土地開発基金	土地（雑種地）（㎡）	3,219	0	0	3,219
土地開発基金	土地（山林）（㎡）	0	0	0	0
土地開発基金	土地（原野）（㎡）	0	0	0	0
土地開発基金	土地（学校用地）（㎡）	547	0	547	0
土地開発基金	現金	97,372	0	0	97,372
(11) まちづくり基金		694,648	0	0	694,648
(12) 観光振興基金		17,200	0	0	17,200
(13) 子ども・子育て基金		256,824	0	0	256,824
(14) 市営バス事業整備基金		0	0	0	0
(15) 墓地基金		8,642	0	0	8,642
(16) ケーブルテレビ施設整備基金		22,476	0	0	22,476
(17) 国民健康保険事業調整基金		84,337	0	0	84,337
(18) 国民健康保険高額医療費資金貸付基金		8,468	0	0	8,468
(19) 介護給付費準備基金		495,801	0	0	495,801
(20) 大海財産区財産造成基金		63,697	0	0	63,697
(21) 森林環境譲与税基金		6,213	0	0	6,213
(22) 若手農業者育成基金		24,778	0	0	24,778
● 小　計 ●		8,896,798	0	0	8,896,798

（注）　R6.4.1現在高は令和５年度決算額を掲載しています。

「増額」欄は、会計から基金への積立額を、「減額」欄は基金から会計への繰入額を、それぞれ示しています。

なお、「減額」欄の　△（マイナス）表示は、一旦行った繰入れを取り止め、基金に戻した額を示しています。

第11表

市　債　目　的　別　現　在　高

（単位：千円）

項　　目	R6.9.30現在高	下半期における増減		R7.3.31現在高
		借入額	償還額	
一般会計	19,174,211	989,900	1,287,782	18,876,329
普通債	13,151,536	957,000	960,039	13,148,497
総務	680,741	515,600	97,757	1,098,584
民生	1,323,223	23,200	120,395	1,226,028
衛生	493,243	0	15,494	477,749
農林水産	521,586	53,100	17,649	557,037
商工	214,629	2,300	7,284	209,645
土木	3,696,578	73,200	252,165	3,517,613
消防	342,759	7,000	38,469	311,290
教育	5,789,645	282,600	405,063	5,667,182
労働	89,132	0	5,763	83,369
災害復旧債	217,233	32,900	1,445	248,688
農林水産	116,434	3,100	371	119,163
土木	85,199	12,700	1,074	96,825
教育	7,600	1,500	0	9,100
その他	8,000	15,600	0	23,600
その他	5,805,443	0	326,299	5,479,144
減収補填債	48,005	0	1,448	46,557
減税補填債	11,026	0	4,002	7,024
臨時財政対策債	5,746,412	0	320,849	5,425,563
墓地特別会計	100,600	143,800	0	244,400
水道事業会計	4,041,526	454,700	85,854	4,410,372
下水道事業会計	8,993,949	412,200	536,622	8,869,527
計	32,310,285	2,000,600	1,910,258	32,400,628

第12表

市　債　借　入　先　別　現　在　高

（単位：千円）

項　　目	R6.9.30現在高	下半期における増減		R7.3.31現在高
		借入額	償還額	
一般会計	19,174,211	989,900	1,287,782	18,876,329
財政融資資金	4,688,773	201,000	249,585	4,640,188
資金運用部	72,275		26,693	45,582
簡易生命保険資金	98,564		15,332	83,232
地方公共団体金融機構	6,142,162	230,700	236,985	6,135,877
市町村振興協会	608,358	25,500	59,691	574,167
石川県	105,000		0	105,000
北國銀行	3,382,010	157,200	202,442	3,336,768
北陸銀行	1,250,517		148,187	1,102,330
金沢信用金庫	201,644		10,744	190,900
のと共栄信用金庫	1,285,432	375,500	70,997	1,589,935
興能信用金庫	593,573		117,467	476,106
ＪＡ石川かほく	745,903		149,659	596,244
墓地特別会計	100,600	143,800	0	244,400
のと共栄信用金庫	100,600	143,800	0	244,400
水道事業会計	4,041,526	454,700	85,854	4,410,372
財政融資資金	3,491,560	454,700	37,895	3,908,365
資金運用部	117,627	0	16,106	101,521
地方公共団体金融機構	414,939	0	31,853	383,086
北國銀行	17,400	0	0	17,400
下水道事業会計	8,993,949	412,200	536,622	8,869,527
財政融資資金	3,043,005	93,200	77,172	3,059,033
資金運用部	499,191	0	91,331	407,860
簡易生命保険資金	1,577,376	0	105,277	1,472,099
地方公共団体金融機構	1,140,288	0	102,678	1,037,610
北國銀行	463,924	0	28,852	435,072
北陸銀行	577,421	0	21,719	555,702
金沢信用金庫	166,410	0	13,940	152,470
のと共栄信用金庫	943,650	319,000	40,950	1,221,700
興能信用金庫	23,498	0	2,406	21,092
ＪＡ石川かほく	559,186	0	52,297	506,889
計	32,310,285	2,000,600	1,910,258	32,400,628

第13表

令和６年度　上　半　期　一　時　借　入　金　調　べ

借入先	借入区分	借入額（千円）	借入年月日	償還年月日	利率（%）	借入日数（日）

第14表

令和６年度　市　税　予　算　額　調　べ

（単位：千円、％）

区　分	R6.9.30 現計予算額 (A)	下半期における予算補正額 第1回定例会 R7.2.21		計 (B)	R7.3.31 現計予算額 (A)+(B)	構成比
市民税	1,769,910	10,000		10,000	1,779,910	42.3
個人	1,559,799	10,000		10,000	1,569,799	37.3
法人	210,111			0	210,111	5.0
固定資産税	1,735,903			0	1,735,903	41.2
軽自動車税	120,082			0	120,082	2.9
環境性能割	7,152			0	7,152	0.2
種別割	112,930			0	112,930	2.7
市たばこ税	230,000			0	230,000	5.5
都市計画税	340,450			0	340,450	8.1
計	4,196,345	10,000	0	10,000	4,206,345	100.0

第15表

令和６年度　市　税　収　入　状　況

（単位：千円、％）

区　分	R7.3.31 現計予算額	R7.3.31 調　定　額(B)	R7.3.31 収入済額(C)	R7.3.31 不納欠損額(D)	収入率 (C)/(B-D)
市民税	1,779,910	1,899,477	1,764,222	0	92.9
個人	1,569,799	1,667,980	1,537,078	0	92.2
法人	210,111	231,497	227,144	0	98.1
固定資産税	1,735,903	1,774,439	1,714,632	0	96.6
軽自動車税	120,082	123,705	121,614	0	98.3
環境性能割	7,152	8,315	8,315	0	100.0
種別割	112,930	115,390	113,299	0	98.2
市たばこ税	230,000	235,606	218,465	0	92.7
都市計画税	340,450	350,947	339,090	0	96.6
計	4,206,345	4,384,174	4,158,023	0	94.8

第16表

令和６年度　市　民　負　担　状　況

区　分	R7.3.31現在 調　定　額(千円)	R7.3.31現在 市民一人当り（円）
市民税	1,899,477	52,427
個人	1,667,980	46,037
法人	231,497	6,389
固定資産税	1,774,439	48,976
軽自動車税	123,705	3,414
環境性能割	8,315	229
種別割	115,390	3,185
市たばこ税	235,606	6,503
都市計画税	350,947	9,686
計	4,384,174	121,006

（参考）
R7.3.31現在人口
36,231人（外国人登録者含む）